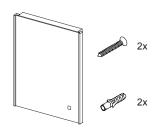
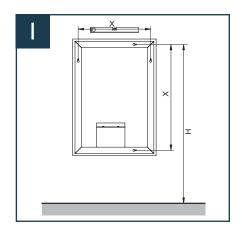
## Montage instructies

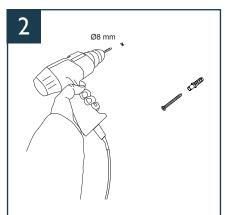


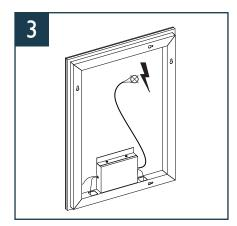
## QUATRO SPIEGEL RECHTHOEK MET LED

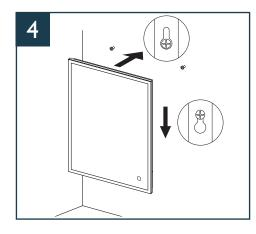


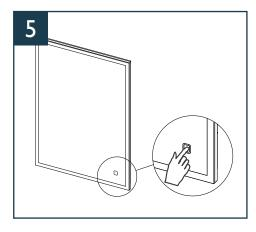












Druk kort op het pictogram om de verlichting en verwarming aan of uit te zetten.

Houd het pictogram ingedrukt om de kleurtemperatuur/dimmer te veranderen.

LET OP: de verlichting schakelt na 1 uur automatisch uit. De verlichting van de touch button blijft wel altijd branden.

Onderhoud: gebruik bij het reinigen van de spiegel een zachte, droge, niet-schurende doek terwijl de stroom is uitgeschakeld. Gebruik geen reinigingsmiddelen of schuurmiddelen. Schakel tijdens installatie en onderhoud altijd de stroomtoevoer uit.

<sup>\*</sup> Alle getoonde afbeeldingen zijn alleen voor illustratieve doeleinden. Afwijkingen van de producten zijn mogelijk.

<sup>\*</sup> Check voor montage of de producten beschadigd zijn tijdens het transport.